Internationaler Steuervergleich

Fiskalquoten 2010

Unter den anerkannten Kennzahlen zur Messung der allgemeinen Steuerbelastung bildet die Fiskalquote die allgemeinste Kennziffer. Sie entspricht den Fiskaleinnahmen inkl. Sozialversicherungsbeiträgen in Prozenten des Bruttoinlandproduktes (BIP).

Mit 28,1% lag die Schweiz 2010 unter dem Durchschnitt der OECD-Staaten (33,8%). In Europa weist die Schweiz nach Irland die niedrigste Fiskalquote aus.

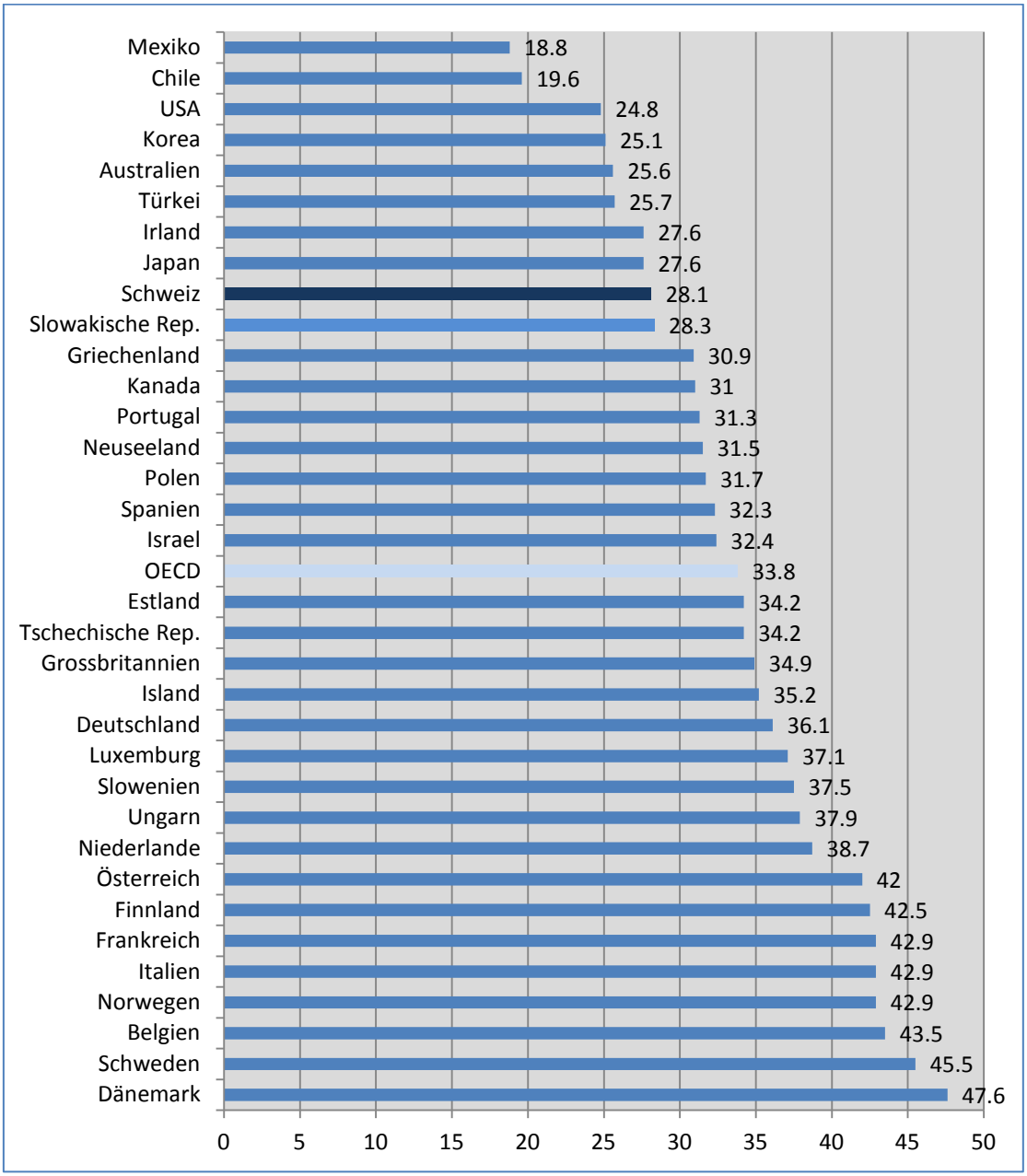

Quelle: OECD, Revenue Statistics 1965-2011: Statistiques des Recettes Publiques, Paris 2012, Tabelle 2.

Gewinnsteuerquoten 2010

Die Gewinnsteuerquote entspricht den Gewinnsteuern in Prozenten des Bruttoinlandproduktes (BIP). In der Schweiz liegt sie mit 2,9% genau im Durchschnitt der OECD.

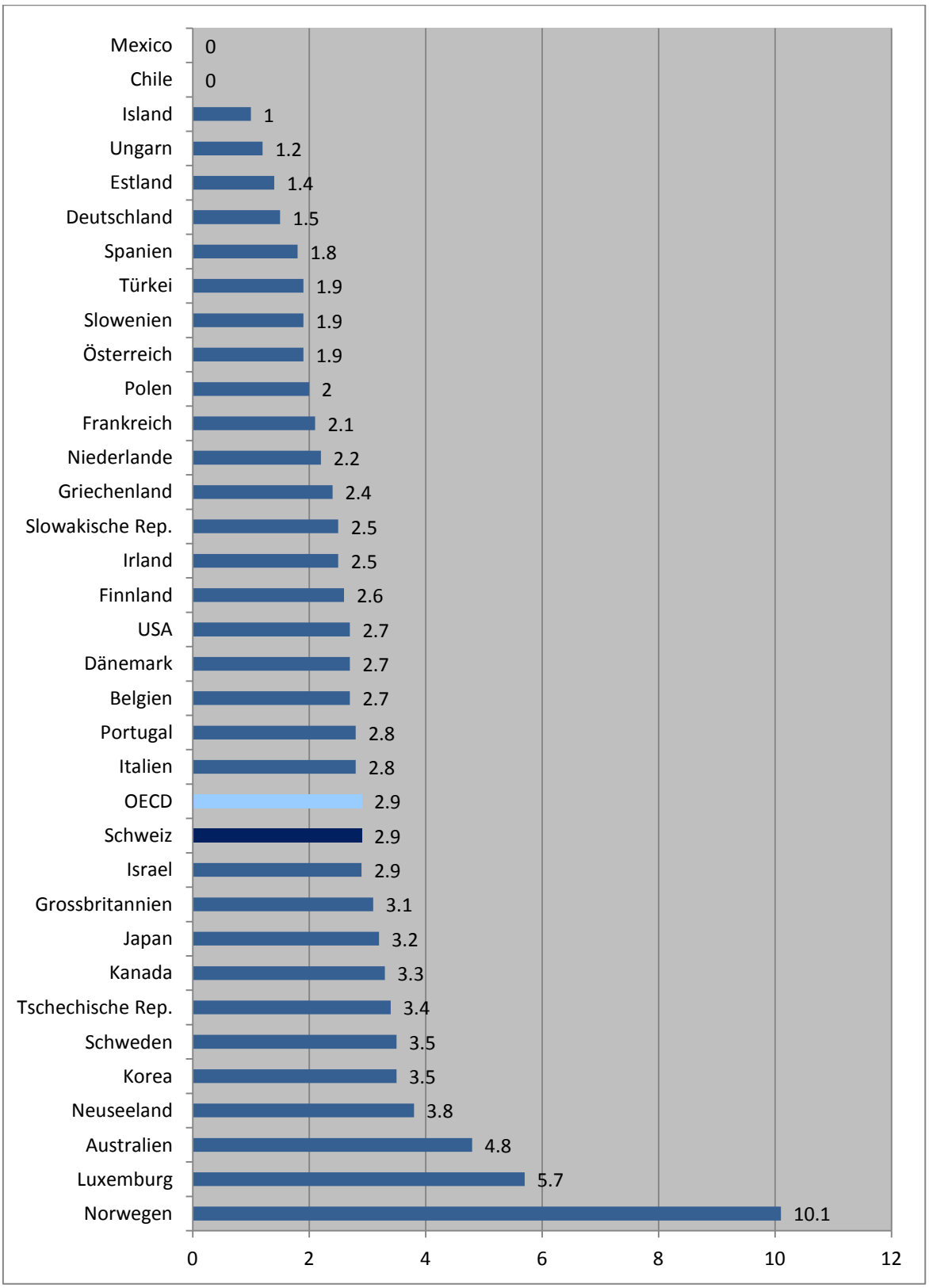

Quelle: OECD, Revenue Statistics 1965-2011: Statistiques des Recettes Publiques, Paris 2012, Tabelle 11.

Lohnsteuerstatistik 2011

a) Unverheiratete kinderlose steuerpflichtige Person

Bei der Einkommenssteuerbelastung in Prozent des Bruttolohns (ohne Sozialversicherungsabzüge) einer unverheirateten kinderlosen steuerpflichtigen Person mit einem Durchschnittseinkommen liegt die Schweiz mit 10,0% unter dem OECD-Schnitt von 15,1%. Die Belastung des Arbeitseinkommens ist in der Schweiz relativ gering und steht im innereuropäischen Vergleich hinter Polen und der Slowakischen Republik an dritter Stelle.

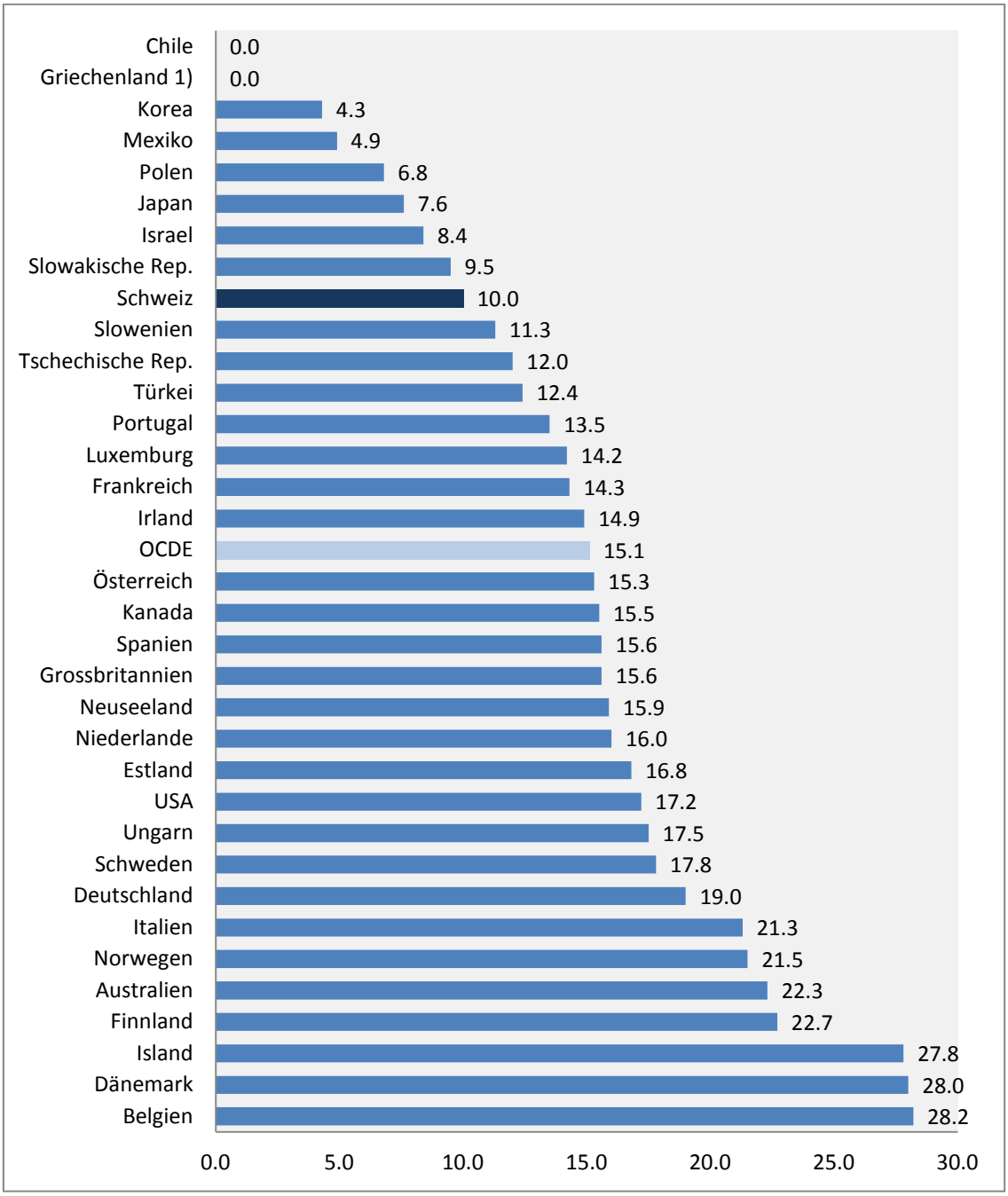

1) Für 2011 waren die durchschnittlichen Einkommenszahlen noch nicht verfügbar.

Quelle: Taxing wages 2011, Les impôts sur les salaires, Paris 2012, Tabelle I.4, S. 90.

b) Verheirateter Arbeitnehmerhaushalt mit einem Arbeitseinkommen und 2 Kindern

Auch bei der Einkommenssteuerbelastung in Prozent des Bruttolohns (ohne Sozialversicherungsabzüge) eines verheirateten Arbeitnehmerhaushalts mit einem durchschnittlichen Arbeitseinkommen und zwei Kindern liegt die Schweiz mit 4,4% unter dem OECD-Schnitt von 9,4%. Die Belastung des Arbeitseinkommens ist in der Schweiz auch hier relativ gering und steht im innereuropäischen Vergleich hinter der Tschechischen Republik, der Slowakischen Republik, Polen, Deutschland und Slowenien.

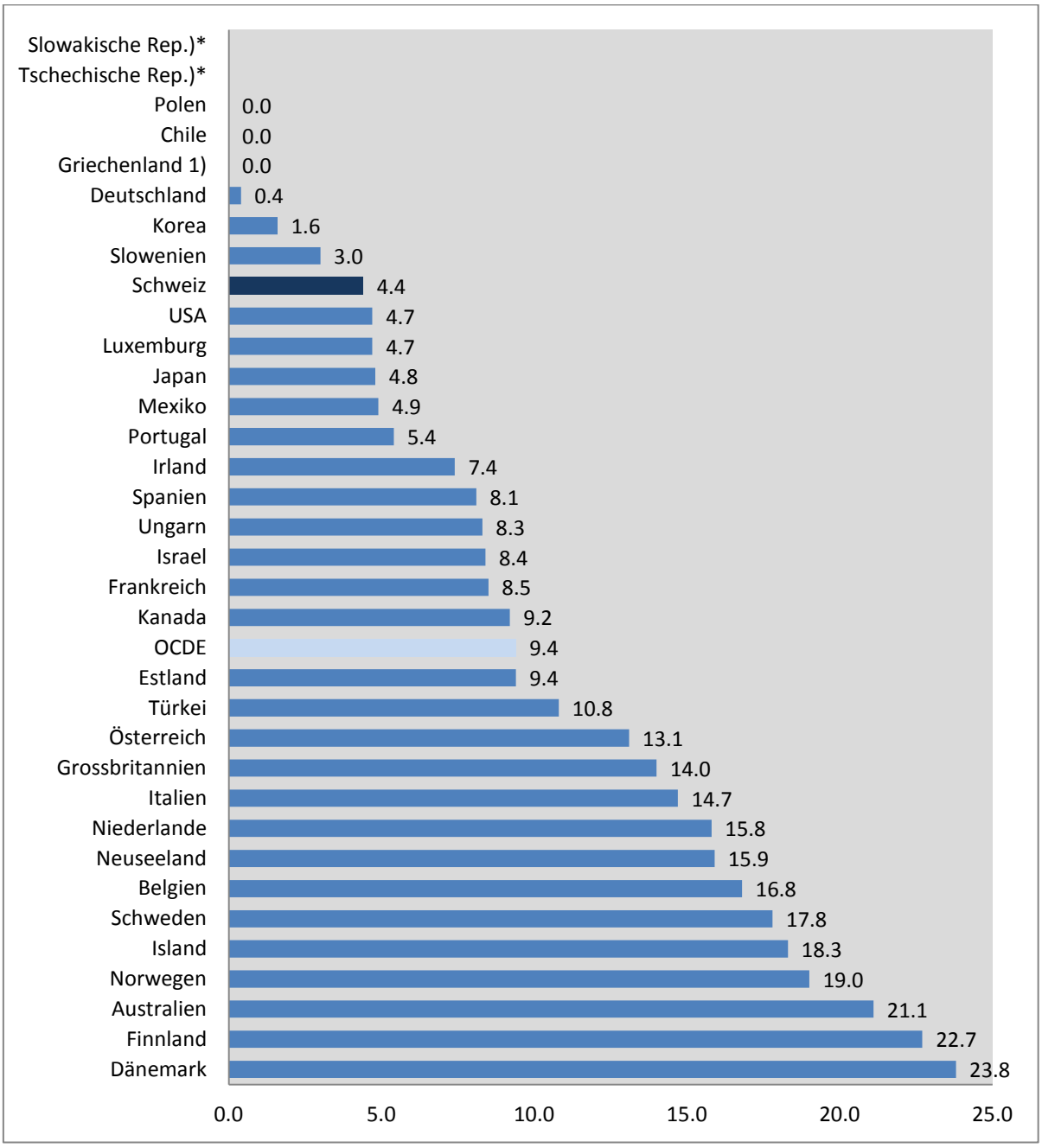

1) Für 2011 waren die durchschnittlichen Einkommenszahlen noch nicht verfügbar.
* Steuersatz Slowakische Republik –2,6%, Tschechische Republik –4,6%, d.h. keine Steuer wird entrichtet.

Quelle: Taxing wages 2011, Les impôts sur les salaires, Paris 2012, Tabelle I.4, S. 90.

Stand: November 2012